

超聚变 生态伙伴


产品互认证操作指导书


发布日期：2023-10-16

联系信息：eco@xfusion.com

版权所有 © 超聚变数字技术有限公司 2023。保留一切权利。

未经本公司书面许可，任何单位和个人不得擅自摘抄、复制本文档内容的部分或全部，并不得以任何形式传播。





超聚变：致力成为全球领先的算力基础设施与服务提供者


□ 超聚变 “生态认证中心”

为帮助生态伙伴方便快捷的完成与超聚变产品的互认证，通过发布生态伙伴认证流程和构建一站式IT平台，提供面向生态伙伴的自动化认证服务和专职化生态运营团队，将极大提升认证效率和生态合作体验。

□ 超聚变 “生态认证中心”

以算力基础设施、算力服务为基础，面向整机、存储、板卡、数据库、中间件、云计算、大数据、行业软件等生态伙伴提供互认证服务。






超聚变：生态认证中心流程和认证体系

生态认证中心流程



认证体系






步骤 1：注册超聚变账号 （已有超聚变账号请跳过此环节）

1 访问 www.xfusion.com，点击右上角“登录”按钮。





步骤 1：注册超聚变账号 (已有超聚变账号请跳过此环节)

2 点击“立即注册”按钮，进行账号注册。

XFUSION

账号登录

☐ 记住用户名

短信验证码登录


登录

立即注册

忘记密码 | 修改密码

?

 点击获取更多帮助?



步骤 1：注册超聚变账号 (已有超聚变账号请跳过此环节)

3 支持“手机注册”和“邮箱注册”两种方式完成账号注册。

✉ 邮箱注册

手机注册

点击 [登录](#)

国家/地区 中国大陆 ▾

+86 中国大陆 ▾ 手机号

图形验证码

短信验证码 [获取验证码](#)

姓 名

密码

☐ * 我已阅读并同意 [隐私声明](#) 和 [用户协议](#)

注册

📞 手机注册

邮箱注册

点击 [登录](#)

国家/地区 中国大陆 ▾

邮箱

图形验证码


邮件验证码 [获取验证码](#)

姓 名

密码

☐ * 我已阅读并同意 [隐私声明](#) 和 [用户协议](#)


注册



步骤 2：成为生态合作伙伴

1 访问生态认证中心首页 <https://eco.xfusion.com/cn/authentication-details>，点击“进入认证中心”。





步骤 2：成为生态合作伙伴

2 完成生态伙伴注册页面信息填写，并提交生态伙伴注册申请，等待系统审核。

生态伙伴注册

公司信息

* 公司名称

请输入

* 公司网址

请输入

* 统一社会信用代码

请输入

* 电子营业执照

点击右侧按钮选择文件并上传

上传文件

* 公司Logo

点击右侧按钮选择文件并上传

上传文件

* 品牌授权

☐ 同意 ☐ 不同意

请阅读 [《公司品牌授权申请书》](#) 并确认是否授权

联系人信息

* 姓名

请输入

* 电话

+86 中国大陆

请输入

* 证书邮寄地址

请输入

* 职务

请输入

* 邮箱

请输入

其他信息

* 功能专区

☐ 认证中心 ☐ 方案中心

超聚变推荐人

请输入超聚变推荐人姓名和联系方式

认证中心：提供面向生态伙伴的认证服务


方案中心：云市场汇聚生态解决方案展示体验等

提交申请

提示

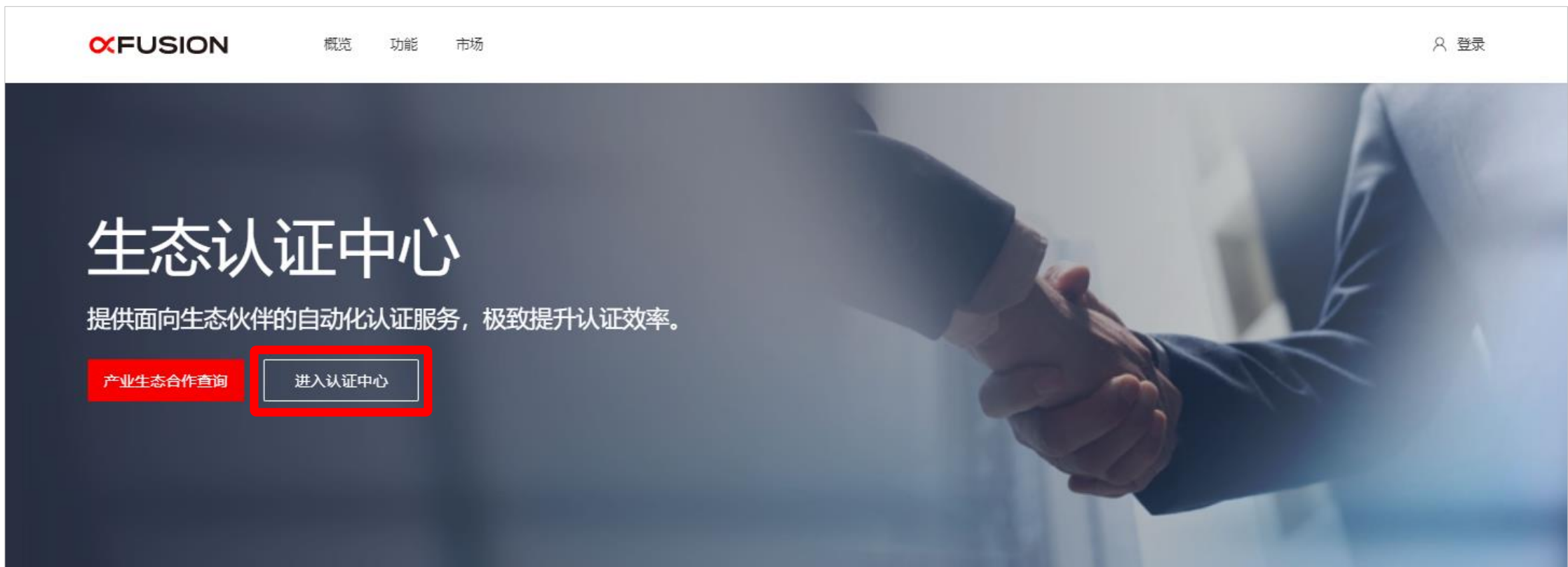
您确定要提交申请吗？


取消 确定



步骤 3&4：提交认证申请和产品兼容性测试

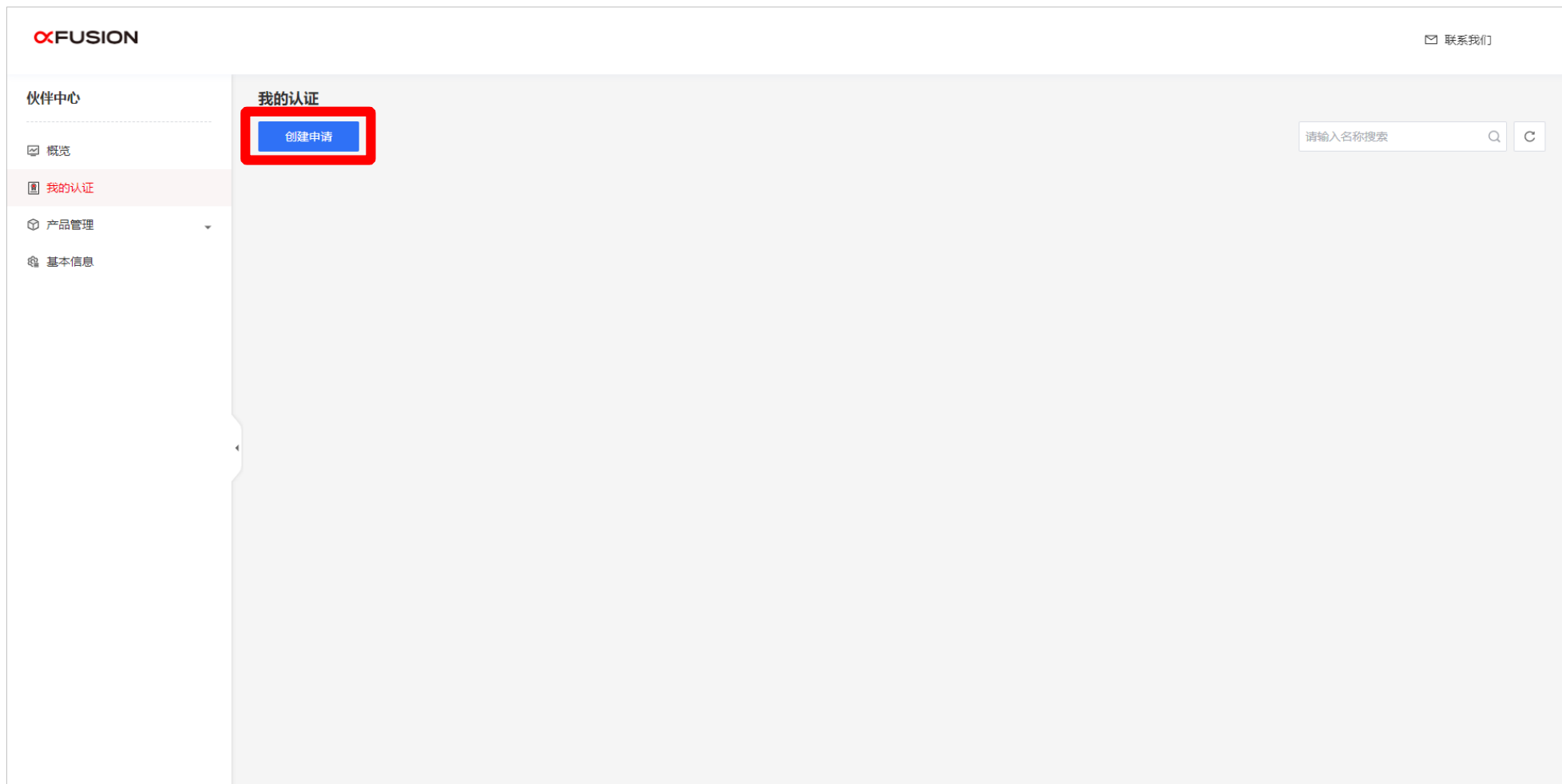
- 1 通过生态合作伙伴初审后，访问生态认证中心首页 <https://eco.xfusion.com/cn/authentication-details>，点击“进入认证中心”。






步骤 3&4：提交认证申请和产品兼容性测试

② 进入认证中心，点击“**创建申请**”提交认证申请，超聚变“生态认证中心”将提供**两种认证方式**供选择。





步骤 3&4：提交认证申请和产品兼容性测试

1 基于超聚变生态认证中心环境资源创建线上认证申请。

伙伴中心

概览

我的认证

产品管理

基本信息

创建申请

1 产品信息

2 选择资源

3 确认信息

* 公司名称

请输入

* 产品行业

通用

政府

运营商

金融

互联网

能源

电力

交通

制造

煤炭

医疗卫生

批发零售

教育科研

* 产品类别

请选择

* 产品名称

请输入

0 / 32

产品版本号

请输入

0 / 30

* 认证对象 ?

请选择

根据业务需求选择：支持与FusionOS、FusionOne HCI认证

* 认证方式 ?

线上测试

线下测试

根据实际情况选择认证方式

* 芯片类型

Intel

鲲鹏

AMD

飞腾

海光

备注

请输入备注

0 / 100


取消

下一步

线上认证
认证方式 1

11

FUSION



步骤 3&4：提交认证申请和产品兼容性测试

- ② 确认信息提交以后，后续将由超聚变“生态认证中心”协同生态伙伴完成产品兼容性测试，可以通过“我的认证”关注整体进展。（认证对象：以FusionOS为例）

伙伴中心

我的认证

产品管理

基本信息

创建申请

1 产品信息

2 选择资源

3 确认信息

请选择对超聚变生态认证中心测试验证的要求，包括服务器数量、类型、规格以及是否自动化安装待认证软件；同时，上传待认证的软件和相关文档。测试用例（可选）：请参考测试用例模板，上传自定义的测试用例。系统将使用上传的自定义用例和超聚变生态认证中心标准用例进行测试。

* 节点类型 ☒ 虚拟机 ☐ 物理机

* 自动化安装 ☒ 否 ☐ 是

根据业务需求选择

否：需要人工对上传的软件进行安装和测试

是：根据上传的部署文件自动完成软件安装、配置和用例测试

节点序号	CPU	内存	硬盘	网卡	文件部署	文件名
暂无数据						

新增节点

* CPU 请选择

* 内存 请选择

* 硬盘 请选择

* 网卡数量 请选择

* 文件部署

文件名称

* 软件包 待认证的软件，支持最多上传五个包，每个包不超过5G，格式不限。


* 文档 产品相关文档，数量最多5个，每个文档不超过1G，格式不限。

取消 确定

自动化安装：上传待测试的软件包、部署指南、安装脚本、配置脚本、测试用例

非自动化安装：上传待测试的软件包、部署指南

取消 上一步 下一步



步骤 3&4：提交认证申请和产品兼容性测试

1 基于厂商或第三方的环境资源创建线下认证申请。

伙伴中心

概览

我的认证

产品管理

基本信息

创建申请

1 产品信息

2 确认信息

* 公司名称

请输入

* 产品行业

通用

政府

运营商

金融

互联网

能源

电力

交通

制造

煤资

医疗卫生

批发零售

教育科研

* 产品类别

请选择

* 产品名称

请输入

0 / 32

产品版本号

请输入

0 / 30

* 认证对象

请选择

* 认证方式

线上测试

线下测试

根据实际情况选择认证方式

* 芯片类型

Intel

鲲鹏

AMD

飞腾

海光

备注

请输入备注

0 / 100


取消

下一步

线下认证
认证方式 2

13

FUSION



步骤 3&4：提交认证申请和产品兼容性测试

- ② 确认信息提交以后，进入产品兼容性测试环节流程，生态伙伴下载FusionOS镜像进行测试，并在测试完成后上传测试结果或测试报告，提交审批并等待审批结果。可以通过“**我的认证**”关注整体进展。（**认证对象：以FusionOS为例**）

关注整体进展

我的认证

产品信息

产品名称

产品版本号

产品行业

产品类别

认证对象

芯片类型

认证方式

申请时间

备注

下载FusionOS镜像

FusionOS 23 (前往下载)

测试报告

上传文件

下载模板

下载测试报告模板、完成测试报告刷新并上传测试报告

文件名称

上传人

上传进度

上传时间

操作

暂无数据

测试详情

上传文件

下载测试工具

上传测试结果、下载测试工具（可选）

测试套


完成时间

执行结果(不通过/总计)

结果详情

退出

提交审批



步骤 5：颁发认证证书和查询互认证信息

- 1 通过互认证测试之后，超聚变“生态认证中心”将联系生态伙伴启动证书的确认、制作、邮寄等后续流程。
请访问：<https://eco.xfusion.com>，点击“产业生态合作查询”查询互认证信息。

技术认证书



Thank you.

让数字世界无限可能
Fusion X, Digital Infinity

Copyright©2023 xFusion Digital Technologies Co., Ltd.
All Rights Reserved.

The information in this document may contain predictive statements including, without limitation, statements regarding the future financial and operating results, future product portfolio, new technology, etc. There are a number of factors that could cause actual results and developments to differ materially from those expressed or implied in the predictive statements. Therefore, such information is provided for reference purpose only and constitutes neither an offer nor an acceptance. xFusion may change the information at any time without notice.

The logo for xFusion, featuring a red stylized 'x' symbol followed by the word 'FUSION' in a bold, black, sans-serif font.